



LÖWENSTARK®
DIGITAL GROUP

Grafik Design

LEISTUNGSKATALOG





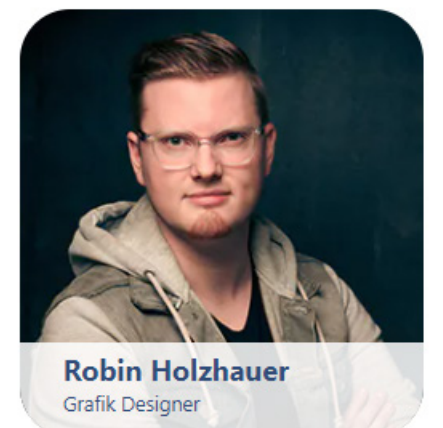
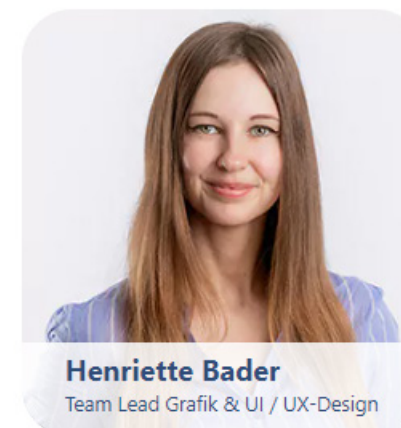
Inhaltsverzeichnis

- 01** Redesigns
- 02** Mockups
- 03** Icons
- 04** Infografiken
- 05** Banner
- 06** Social Media Banner
- 07** Amazon Markenshops



“**DESIGN IS THE
INTERMEDIARY
BETWEEN
INFORMATION
& UNDERSTANDING.**”

Unser löwenstarkes Team an kreativen Köpfen



Redesigns

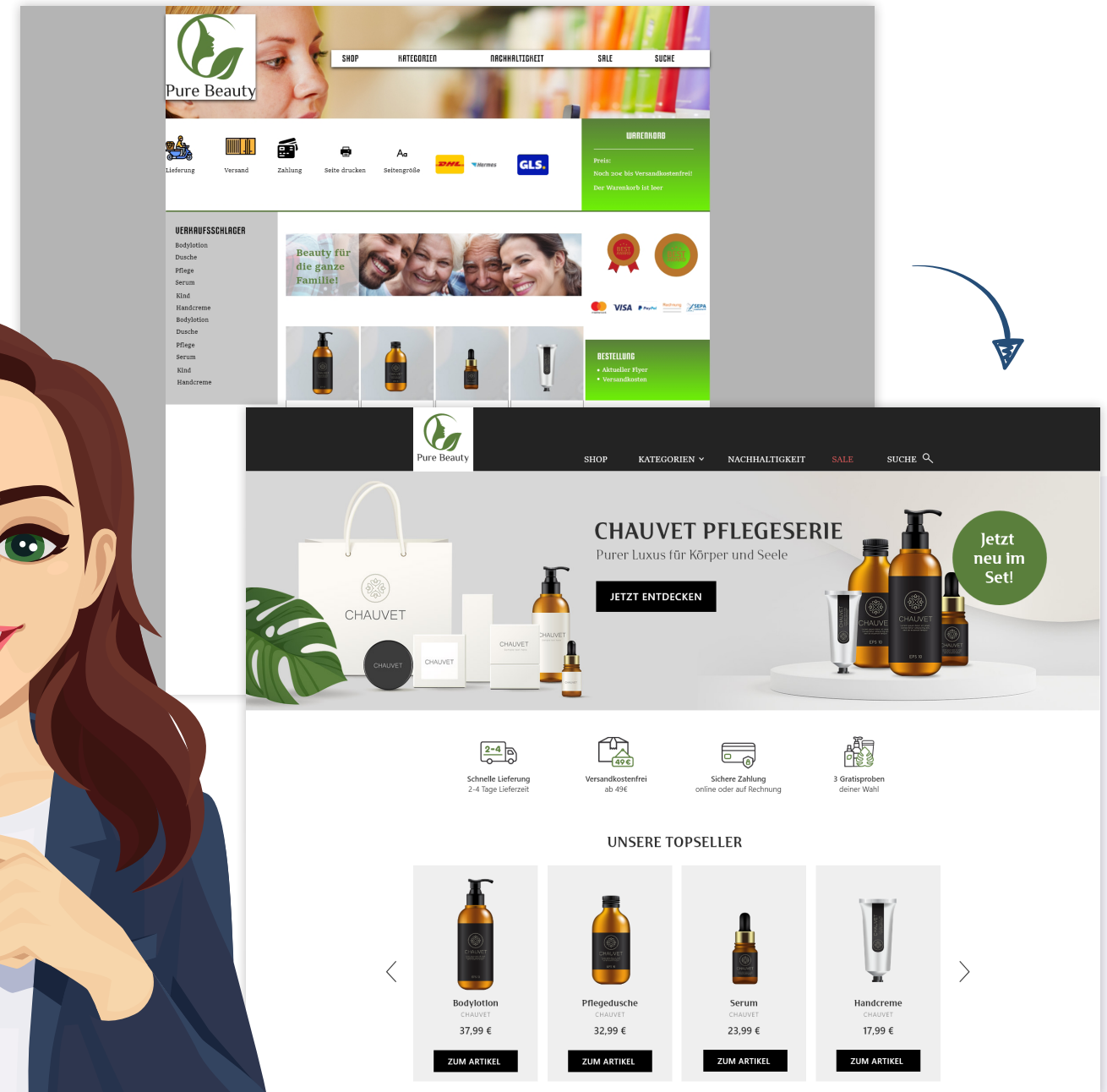
Verpassen Sie Ihrer Website einen neuen Look!

Altbackene Farben, Formen, Icons und Layouts
Adé - Ihre Website verdient ein Redesign!
Wir machen das große Umstyling!
Und das hat nicht nur etwas mit Trends zu tun, sondern auch mit dem Wandel der Zeit und den wechselnden Bedürfnissen Ihrer User.



BEISPIEL

Die Website vor dem Relaunch



Die Website nach dem Relaunch

Bei unserer Arbeit setzen wir auf folgende Punkte:

Benutzerfreundlichkeit

Ihre Besucher sollen sich auf ihrer Seite gut zurecht finden und eine tolle User-Experience (Nutzererfahrung) haben. Ihre Website soll gern besucht werden, denn nur dann werden potentielle Kunden zu Stammkunden.

Responsive Design

Seit über 10 Jahren ist dieser Begriff ein wichtiges Thema. Die Menschen sind mobil geworden und surfen und shoppen gern mit dem Handy von der Couch aus. Wir optimieren Ihre Website auf alle Geräte!

Ästhetik

Neben einer optimalen Bedienbarkeit spielt das Aussehen Ihrer Website eine große Rolle und macht sie optisch einzigartig.

Modernität

Auf dem neuesten Stand bleiben und mit der Zeit gehen ist nicht nur nice-to have, sondern ein must-have!



MOCKUPS

Digitale Modelle für Ihre Webseite

Mockups präsentieren den neuen Aufbau einer neuen Seite oder App.

Durch die „Skizze“ lassen sich Ideen und Pläne hinsichtlich des Webdesigns im Verlauf der Konzipierung vorstellen und sie gemeinsam mit dem Team evaluieren.

Sie wollen...

- ... eine neue Landingpage?
- ... weitere Seiten auf ihrer Website optimieren?
- ... weitere Unterseiten auf ihrer Website erstellen?
- ... das Layout ihre Website fürs Smartphone optimieren?
- ... eine bessere UX für Ihre Website

Beauftragen Sie bei uns ein Mockup!



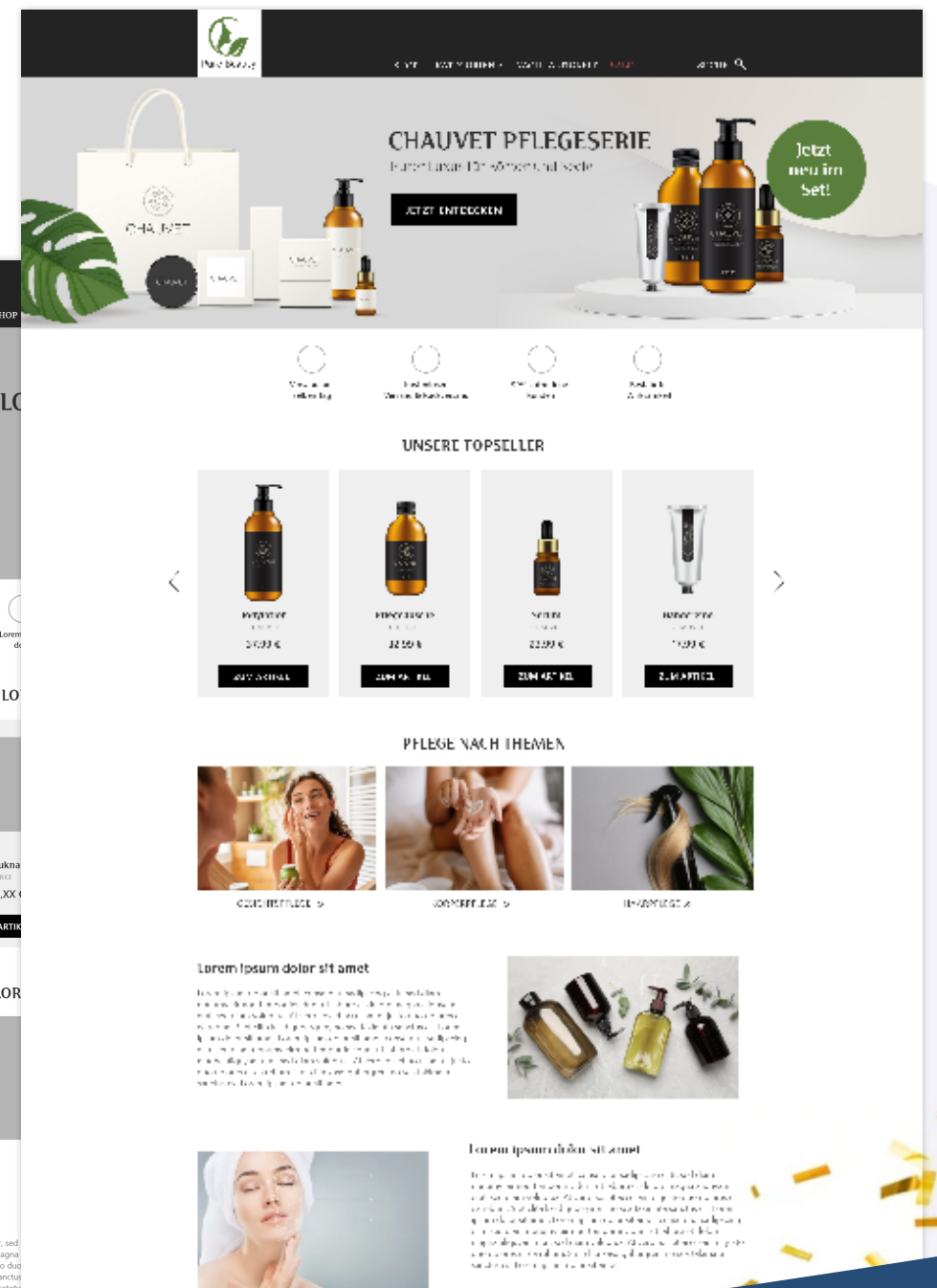
Wir erstellen Wireframes und Mockups in Adobe XD.
Für die Bildbearbeitung- und Komprimierung nutzen wir Photoshop.



Wenn man vorher ein grobes Konzept benötigt, erstellen wir zuerst ein Wireframe

BEISPIEL

Mockup eines Onlineshops



PHASE 01

Kickoff/Erstgespräch

Zunächst besprechen wir die gewünschte Seite & klären die Details.

PHASE 02

Erstellung Mockup

Ein Grafiker erstellt nun den ersten Entwurf der Seite als Mockup.

PHASE 03

Besprechung Mockup

In einem zweiten Termin erklären wir unsere Arbeit und Sie können Fragen & Anregungen einbringen.

PHASE 04

Anpassung

Falls es noch Änderungswünsche gibt, setzen wir diese um.

PHASE 05

Finalisierung der Grafiken

Das Mockup ist fertig! Wir stellen nun Grafiken und CSS-Werte zu Verfügung.


PHASE 06

Umsetzung

Ein Entwickler setzt die Seite auf Basis des Mockups um und schaltet sie live.

Icons

Die symbolische Bedeutung

Jeder sieht sie, jeder erkennt sie: Icons haben sich universell etabliert. Wenn sie ein Hotel besuchen, erkennen sie durch das Icon sofort, ob es W-LAN gibt oder nicht. 
Ein Icon ermöglicht also das schnelle Verständnis eines Inhaltes.

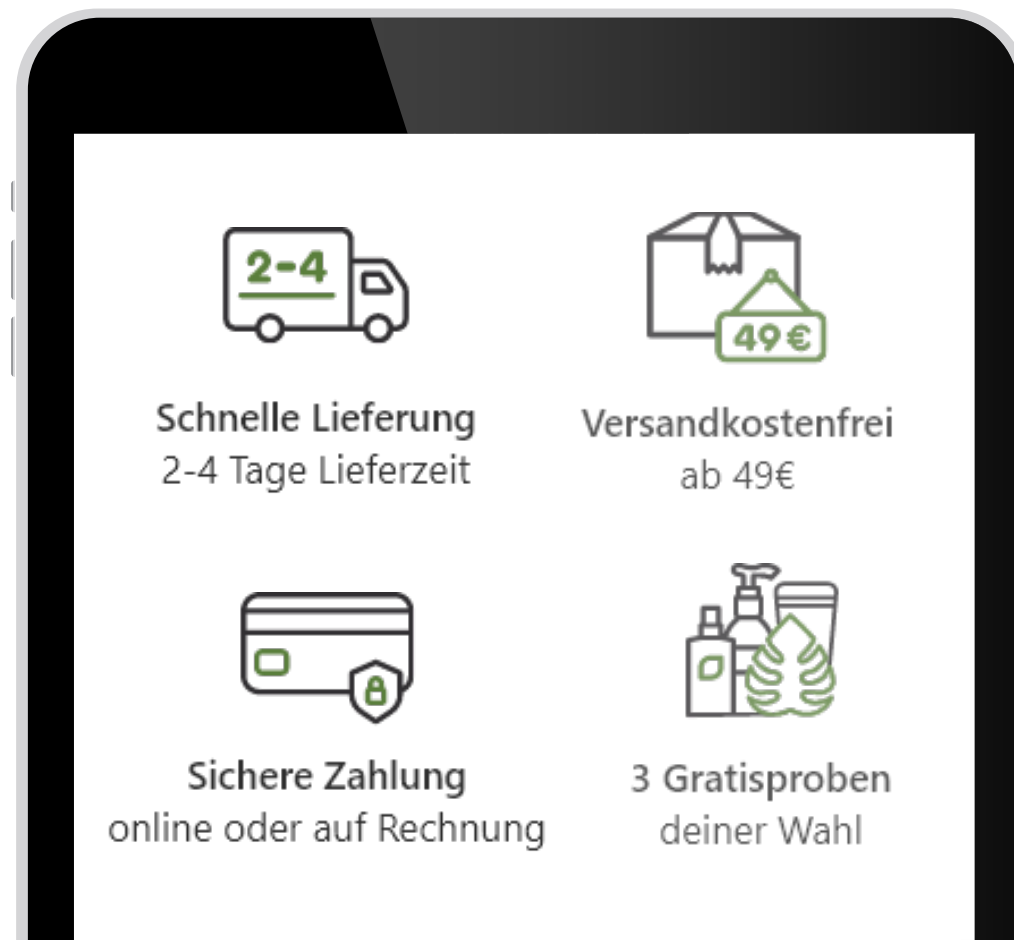
Sie wollen...

- ... auf ihre Design abgestimmte Icons?
- ... sich von der Konkurrenz abheben?
- ... Ihre Inhalte leicht verständlich darstellen?


Beauftragen Sie bei uns Icons!

BEISPIEL

Icons für Vorteile eines Onlineshops



Das Glühbirnen-Icon symbolisiert eine Idee oder Erkenntnis.



Anmelden

Wir schenken Dir 10 % Rabatt auf Deinen ersten Einkauf.



Punkte sammeln

Du erhältst 1 Punkt für jeden ausgegebenen 1€.



Gutschein einlösen

Ab 50 Punkten verschenken wir einen 5-€-Gutschein.

BEISPIEL

Darstellung eines Bonuspunkte-Systems mit Icons



Wir erstellen Icons mit Adobe Illustrator.

Infografiken

Inhalte und Prozesse einfach grafisch darstellen

Eine Infografik ermöglicht die visuelle Darstellung von Informationen und Daten. Oft stehen sie auch mit Icons im Zusammenhang.
Bieten Sie Ihren Usern eine smarte Lösung, Inhalte besser zu verstehen!



Infografiken werden von uns mit Adobe Illustrator erstellt.
Falls Fotos bearbeitet werden müssen, kommt Photoshop zum Einsatz.

BEISPIEL

Darstellung einer Serie von Produkten
einer Marke als Infografik



#1 CHAUVET BODYLOTION



#2 CHAUVET PFLEGEDUSCHE



#3 CHAUVET SERUM



#4 CHAUVET HANDCREME



#5 CHAUVET SHAMPOO



ANWENDUNG



Produkt in die
Pipette geben



Ausreichend auf
die Hand tropfen



Auf den Händen
verteilen



Sanft in die Haut
einmassieren




Banner

Digitale Werbeplakate

Startseitenbanner

Ein Startseitenbanner ist die erste plakative Werbung, die ihr User beim Besuch Ihrer Website sehen. Sie können hier auf saisonale Themen oder attraktive Angebote, Sales und Neuheiten aufmerksam machen.



Kategoriebanner

Diese Banner werden verwendet, um Unterkategorien Ihrer Website optisch einzuleiten und aufzuwerten. Dies kann ein klassischer allgemeiner Banner sein, oder auch eine Neuheit oder Aktion vorstellen.



Die Banner werden von uns mit Photoshop erstellt.
Für die Animation verwenden wir Google Web Designer..

Mit Bannern machen Sie ganz individuell auf ein bestimmtes Produkt oder auf eine Dienstleistung aufmerksam.

Displaybanner (HTML5-Banner)

Displaybanner bewerben Ihr Produkt oder Ihre Dienstleistung außerhalb ihrer eigenen Website.

Sie können so nicht nur Ihre Zielgruppe auf relevanten Webseiten ansprechen, sondern erzielen auch mehr Conversions und Käufe.

Animierte Banner generieren durch das Bewegtbild noch mehr Aufmerksamkeit und lassen alle Inhalte zu, die sie abbilden möchten.

BEISPIEL

Ein Displaybanner-Set in verschiedenen Formaten für Desktop und Mobile



